

سبقت‌گامی

# سامد

(سامانه اشتراک منابع دیجیتال)

مرکز فناوری اطلاعات

مرکز مدیریت حوزه های علمیه خاوران

## سامانه سامد

سامانه سامد متشکل از پیشخوان بر خط نرم افزارهای نور از مجموعه پایگاه‌های مرکز تحقیقات کامپیوتری علوم اسلامی است که دسترسی به نرم افزارهای نور را در همه سیستم عامل‌ها ممکن کرده است و مجموعه ای از نرم افزارهای علوم اسلامی و کاربردی می باشد. از آنجا که محصولات عموماً دارای حجم زیادی بوده و جهت اجرا نیازمند امکانات سخت افزاری قوی می‌باشد و امکان عرضه برنامه‌ها روی تبلت‌ها و تلفن‌های هوشمند با توجه به محدودیت‌های آنها وجود ندارد. لذا برای حل مشکلات موجود، از اینترنت که این روزها در اکثر مکان‌ها در دسترس می‌باشد استفاده شده است. سامانه سامد به کمک شبکه اینترنت امکان استفاده از این نرم افزارها را بدون نیاز به نصب و همانند مشاهده و کار با یک پایگاه اینترنتی برای کاربران فراهم کرده است.

از مزایای این سامانه به موارد زیر می توان اشاره نمود :

- امکان استفاده چند نرم افزار به صورت همزمان
- بی نیاز کردن کاربر از نصب نرم افزار های متعدد
- فضای سیستم شما برای نصب نرم افزارهای متعدد اشغال نخواهد شد
- محدودیت کاربر، زمان و مکان را برای شما از بین می برد

تعدادی از نرم افزارهای پرکاربرد موجود در این سامانه در ادامه ذکر شده است:

- کتابخانه کلام اسلامی
- نورالانوار
- تربیت فرزند
- درختواره فقه
- نماز و قرآن برای کودکان
- عرفان
- مشکات الانوار
- درایة النور
- معجم نبراس
- فرهنگ موضوعی تفسیر المیزان (متن کامل تفسیر ۲۰ جلدی «المیزان فی تفسیر القرآن»)
- جامع فقه اهل البیت علیهم السلام (متن کامل ۱۲۴۹ عنوان کتاب و رساله فقهی)
- قاموس النور (متن کامل ۳۹ عنوان کتاب لغت در ۲۰۰ جلد به زبان عربی و فارسی)
- جامع اصول فقه (متن ۴۱۰ عنوان کتاب به زبان فارسی و عربی)
- گنجینه روایات نور (جامع احادیث اهل بیت علیهم السلام با ترجمه فارسی)
- دانشنامه موضوعی قرآن

## نحوه استفاده از سامانه سامد

جهت استفاده از این سامانه، ابتدا باید وارد شبکه کوثرنت گردید و سپس از بخش ورود به سامانه ها روی نمایه سامد کلیک نمود



در صفحه بعد، باید نرم افزار مورد نظر خود را انتخاب نمایید.

لطفاً انتخاب کنید

### سایرزم اقراریهای مذهبی و کاربردی

- تربیت فرزند ( شامل ۸۵ پرسش و پاسخ در ۶ موضوع )
- معجم تیرانس (فرهنگ لغت عربی به فارسی، فارسی به عربی، عربی به عربی)
- دانشنامه موضوعی مقالات قرآنی (حاوی ۷۰۰۰ مقاله قرآنی به زبان فارسی و عربی)
- مشاوره ازدواج (نکات مشاوره ای ازدواج)

### قاصدک نور

- جامع فقه اهل البیت علیهم السلام ( متن کامل ۱۳۴۹ عنوان کتاب و رساله فقهی )
- قاموس النور ( متن کامل ۳۹ عنوان کتاب لغت در ۲۰۰ جلد به زبان عربی و فارسی )
- جامع اصول فقه ( متن ۴۰۰ عنوان کتاب به زبان فارسی و عربی )
- گنجینه روایات نور ( جامع احادیث اهل بیت علیهم السلام با ترجمه فارسی )

## قاصدک نور

پس از کلیک بروی نمایه قاصدک نور، در صفحه جدید باید نام کاربری و رمز عبور خود را وارد نمایید. چنانچه تا بحال این موارد را دریافت نکرده اید کفایست کد ملی خود را به شماره ۵۰۰۰۱۷۱۷۱۳۸۹۸۹ پیامک نمایید، بعد از مدت کوتاهی نام کاربری و رمز عبور برای شما پیامک خواهد شد و کفایست آنرا در فیلدهای مربوطه وارد نمایید و کلید ورود را کلیک نمایید.

لطفا اطلاعات کاربری خود را وارد نمایید

### ورود میزکار مجازی قاصدک نور

نام کاربری

رمز عبور

کاربر گرامی؛  
در صورتیکه نام کاربری یا رمز عبور خود را فراموش کرده اید، کد ملی خود را به شماره 50001717138989 پیامک نمایید.  
در صورتیکه برای ورود به سامانه مشکل دارید با 02532144830 تماس حاصل نمایید.  
در صورتیکه در استفاده از سامانه و نرم افزارها مشکل دارید با 02188305289 تماس حاصل نمایید.

ورود

قاصدک نور

در صورتیکه نام کاربری و رمز عبور را بدرستی وارد کرده باشید، صفحه اصلی سامانه قاصدک نور برای شما نمایش داده خواهد شد.

میزکاربری

تنظیمات منابع مدیریت شده شما قبلا توسط سازمان انجام شده است. بیشتر بدانید

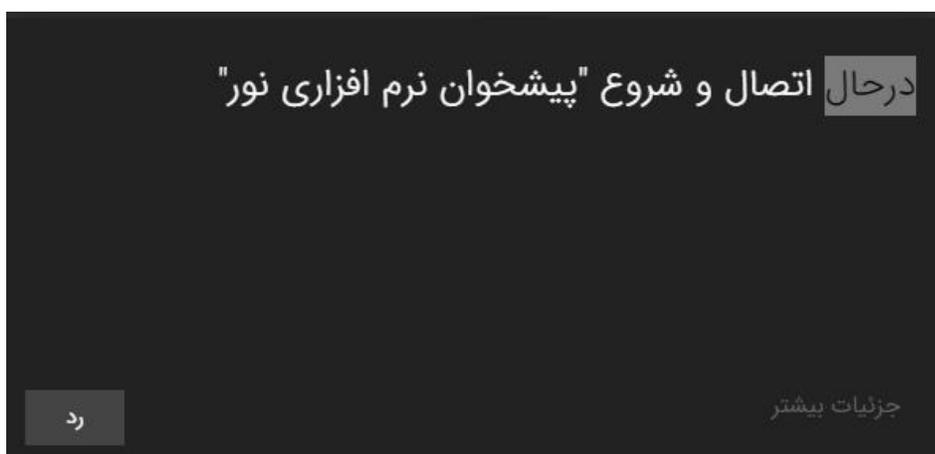
Work Resources

پیشخوان نرم افزار...  
WordPad  
Paint  
Calculator

مرکز فناوری اطلاعات

مرکز مدیریت حوزه های علمیه خاوران

کافیست در این صفحه بروی "پیشخوان نرم افزار نور" کلیک نمایید. با کمی تامل سامانه به پایگاه اصلی خود متصل خواهد شد و در این فرآیند از کاربر جهت دسترسی هبعضی منابع سیستم مانند چاپگر سوال خواهد شد، تایید دسترسی به این منابع شما را به صفحه اصلی قاصدک نور ارسال خواهد کرد.



مرکز فناوری اطلاعات

مرکز مدیریت حوزه های علمیه خواهران

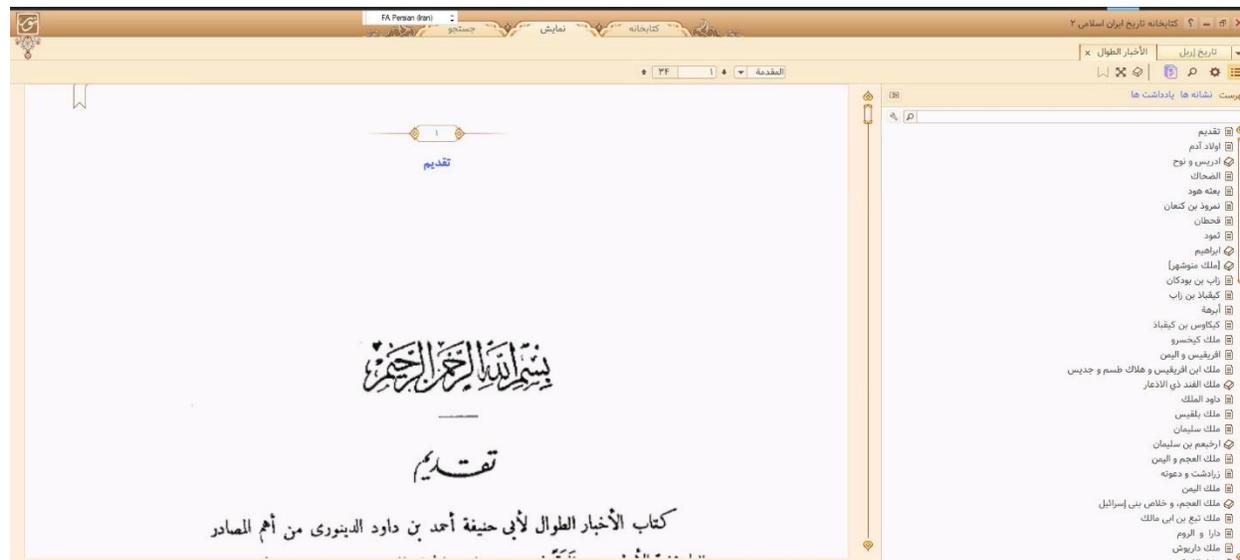
در صفحه اصلی برنامه شما فهرست نرم افزارهای موجود و همچنین ساختار درختی دسته بندی مربوط به نرم افزارها را مشاهده خواهید کرد. از طریق فیلد بالای صفحه شما میتوانید کلمات کلیدی مورد نظر خود را نیز در تمامی سامانه جستجو نمایید. برای اجرای یک نرم افزار کافیست نام نرم افزار را از طریق ساختار درختی یا لیست موجود در پنجره دوم سمت راست یافته نموده و روی آن کلیک نمایید. حال بروی کلید "اجرا" کلیک کنید.



پس از کلیک بروی "اجرا" نرم افزار بارگذاری و اجرا خواهد شد که زمان این فرآیند برحسب نوع نرم افزار متفاوت خواهد بود. و نمایشگر اجرای این فرآیند، تغییر رنگ نام نرم افزار می باشد. که در جهت تکمیل شدن پیشرفت می نماید.




اکنون می توانید با نرم افزار دلخواه خود کار کنید.



دقت داشته باشید اجرای بعضی از نرم افزارهای موجود در قاصدک نور بدلیل حجم بالای اطلاعات موجود در آن ممکن است نیاز به زمان بیشتری داشته باشد.

## سایر نرم افزارهای مذهبی و کاربردی

پس از کلیک بروی نمایه مذکور، لیست نرم افزارهای موجود را مشاهده خواهید کرد. بروی نرم افزار مورد نظر خود کلیک کرده و منتظر بمانید تا نرم افزار کامل اجرا شود



مرکز فناوری اطلاعات

مرکز مدیریت حوزه های علمیه خاوران